



nodo'concept

Solution Booklet

ergodata

Möbel. Für Menschen.

Wer ist Nodo?

In modernen Arbeitswelten steigt das Bedürfnis nach flexibler Raumgliederung, multifunktional nutzbaren Ausstattungskomponenten, der Erfüllung von individuellen Kundenwünschen unter Einhaltung eines schonenden und wertbeständigen Umgangs mit Ressourcen. Andere Arbeitsorte wie das Büro als Co-Working Space oder der Arbeitsplatz im Wohnzimmer stellen neue Ansprüche. Deshalb entwarfen wir Nodo, ein Konzept, welches sowohl den Herausforderungen der Zeit standhält als auch den Nutzer dazu inspiriert, es zu schätzen und zu geniessen.

Nodo (Subst. m, italienisch) heisst Knoten. Nodo ist kein Möbel, Nodo ist Auffassungssache und eine Haltung zum Thema Büromöbel.

Mit Nodo wird das Möbel zum Knoten in der Arbeitsumgebung:

zwischen Konfektionierung und eigenen Ideen
zwischen Stauraum und multifunktionaler Raumunterteilung
zwischen Standard-Sortiment und Sonderanfertigungen
zwischen Büro und Wohnen

Dazu gibt es die fünf Nodoismen:

- Nodo ist das «Noch-nicht-Möbel» schlechthin - zum Möbel wird es erst durch Sie.
- Nodo ist gemacht für eine neue Generation Büro - es zeigt ungeschminkt seine Machart und ist trotz dem ein Büromöbel. Es steht für Abschirmung, ist ein grundsätzlich offenes System und ist radikal einfach zugunsten der grösstmöglichen individuellen Gestaltbarkeit.
- Nodo kennt kein Verfallsdatum - dank seiner konsequenten Modularität ist es jederzeit erweiterbar, umbaubar und umnutzbar.
- Nodo besteht aus Holzwerkstoff und Stahl - sortenrein und mühelos zusammengefügt, kann es repariert, wiederverwendet, umgenutzt und in Einzelteile zerlegt, fachgerecht recycelt werden. Der Kreislauf beginnt wie selbstverständlich von vorn.
- Nodo kennt keine Berührungängste mit bestehendem Mobiliar - dank seiner am Boden offenen Konstruktion lassen sich Schränke jeder Bauart, aber auch Tische integrieren und ermöglicht dadurch den stimmigen Auftritt einer Mehrgenerationen-Büroeinrichtung.

In unserem Solution Booklet zeigen wir mögliche Umsetzungslösungen und Kombinationen nach unterschiedlichen funktionalen Aspekten. Letztlich aber spielen Sie mit Nodo und bringen Ihre eigenen Ideen für ein gesteigertes Wohlbefinden bei der Arbeit ein. Nodo ist stets unvollendet

Sie sind Nodo!

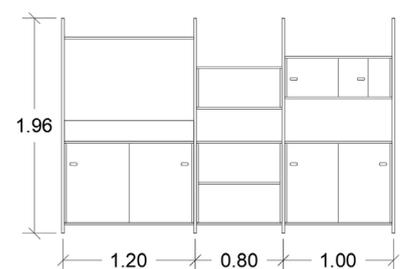


Nodo - der intelligente Knoten



Stauraum

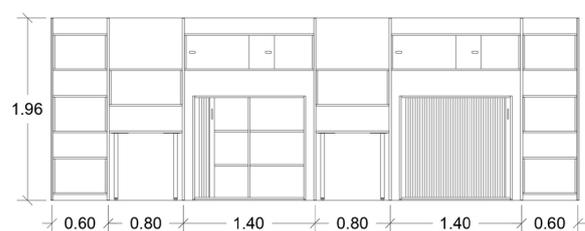
Selbst in neuen Bürostrukturen ist noch Stauraum gewünscht. Dabei können Sie zwischen Tablar, offenes Modul sowie Schiebetüren und Lockers auswählen und entscheiden so über die funktionale Ausstattung und die Leichtigkeit des Raumteilers. Über die grosse Auswahl an Farben und Materialien schaffen Sie eine wohnliche Atmosphäre für das Wohlbefinden der Mitarbeitenden.





Arbeitsplatz

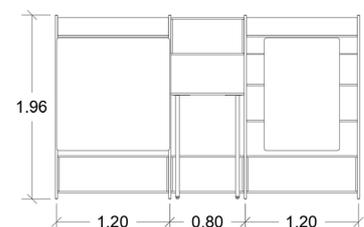
Entweder entscheiden Sie sich für Tisch und Stauraum aus dem nodo'concept oder Sie nutzen weiterhin ihr bestehendes Mobiliar. Dank der Beinfreiheit und einem Breitenraster von bis zu 140 cm lassen sich bestehendes Stauraummöbiliar und bestehende Tische ideal in das nodo'concept integrieren. Sie schonen so die Umwelt und das Portemonnaie.






Besprechung

Die funktionale Raumstruktur Besprechung mit dem Steh-Meetingtisch lädt zum Diskutieren und Entwickeln von Ideen ein. Dabei unterstützen ein Whiteboard oder ein Pinboard zum Festhalten der kreativen Gedanken.





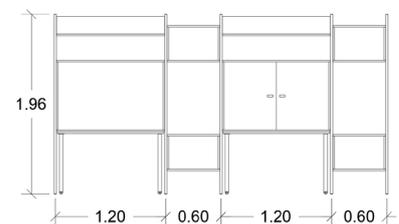
Austausch

Die Sitznische ist der ideale Ort für den informellen Austausch. Gönnen Sie sich eine Kaffeepause und verweilen Sie mit Gleichgesinnten oder Querdenkern. An frequentierten Orten im Büro lassen sich zudem unterschiedliche Informationen und Inhalte über den TV-Screen vermitteln.



Temporärarbeitsplatz

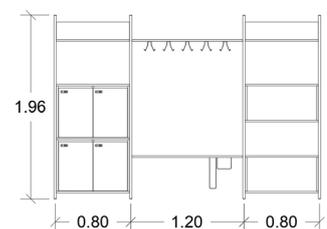
Die aus Öko-Filz ausgestattete Arbeitsnische ermöglicht temporäre Arbeiten, sowohl in modernen Bürostrukturen als auch im Home Office. Der verstaubare Arbeitstisch kann nach vorne gezogen werden, um eine angenehme Arbeitplatztiefe von 80cm zu erreichen.





Garderobe

Bei der Garderobe legen Sie den Mantel ab und versorgen den Schirm oder den Sonnenhut. Idealerweise stehen auch Lockers zur Verfügung, um einen Ankerpunkt im Büro zu schaffen.



Material- und Farbübersicht

Melamin beschichtet



U8 anthrazit
SWISS KRONO
U 164 PE



U7 lichtgrau
SWISS KRONO
U 191 PE



Y7 écru
SWISS KRONO
K 101 PE

Matt lackiert



S09 Kaisergelb
NCS S 1050-Y10R




S11 Türkis
NCS S 3040-B20G



S10 Limette
NCS S 2040-G80Y



S19 Rubinrot
NCS S 3560R



S82 Botanikgrün
NCS S 8010-B90G



S83 Mysticviolet
NCS S 7020-R50B




S81 Tiefseeblau
RAL 5011



S84 Schwedenrot
NCS S 4040-Y80R



S93 Rosenquarz
NCS S 2010-Y90R



S85 Salbeigrün
NCS S 5010-G10Y



S91 Horizont
NCS S 2005-G



S86 Fjordbau
NCS S 5020-B10G




S92 Wolkenblau
NCS S 3010-B10G



S87 Apricot
NCS S 3050-Y60R



S90 Puder
NCS S 2010-Y60R



S88 Goldocker
NCS S 4030-Y10R




S94 Leinen
NCS S 2010-Y10R



S89 Mauve
NCS S 6005-R50B



S95 Cardamine
NCS S 3005-R50B



S16 Lichtgrau
NCS S 2000-N



S80 Kopenhagengrau
NCS S 4000-N



S15 Basalt
NCS S 6500-N



S14 Lava
NCS S 8000-N



S13 Tiefschwarz
RAL 9005



S05 Marron
RAL 080 30 05



S06 Ombra
NCS S 7005-Y50R




S07 Sand
NCS S 4010-Y30R




S08 Elfenbein
NCS S 2005-Y50R



S03 Mandelweiss
NCS S 1005-Y30R




S02 Reinweiss
RAL 9010



S01 Montblancweiss
NCS S 0500-N

Holz furnier



S31 Esche schwarz
gebeizt, natur lackiert



S33 Eiche schlicht
natur lackiert

Stahl pulverbeschichtet




A3 schwarz
RAL 9005



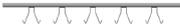


W0 écru
NCS S 0502-Y

Filz


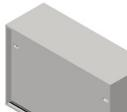
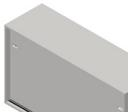


F20 anthrazit Melange

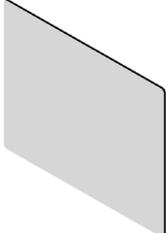




Modell- und Massübersicht

	Breite 60	Breite 80	Breite 100	Breite 120	Breite 140
Tablar Tiefe 43 cm	 L 57.5 cm	 L 77.5 cm	 L 97.5 cm	 L 117.5 cm	 L 137.5 cm
Ecktablar Tiefe 43 cm				 L 120.5 cm	
Tablar Garderobe Tiefe 43 cm		 L 77.5 cm		 L 117.5 cm	
Tablar Schirmständer Tiefe 43 cm		 L 77.5 cm		 L 117.5 cm	
Pflanzenbox Tiefe 21.5 cm, Höhe 19 cm	 L 57.5 cm	 L 77.5 cm	 L 97.5 cm	 L 117.5 cm	 L 137.5 cm
Box offen 1HE Tiefe 43 cm, Höhe 40 cm	 L 57.5 cm	 L 77.5 cm	 L 97.5 cm	 L 117.5 cm	 L 137.5 cm
Box offen 2HE Tiefe 43 cm, Höhe 78 cm	 L 57.5 cm	 L 77.5 cm	 L 97.5 cm	 L 117.5 cm	 L 137.5 cm

Modell- und Massübersicht

	Breite 60	Breite 80	Breite 100	Breite 120	Breite 140
Box Schiebetüre 1HE Fronten Holzwerkstoff oder Filz Tiefe 43 cm			 L 97.5 cm	 L 117.5 cm	 L 137.5 cm
Box Schiebetüre 2HE Fronten Holzwerkstoff oder Filz Tiefe 43 cm			 L 97.5 cm	 L 120.5 cm	 L 137.5 cm
Locker 1 1/2HE 2 Fächer mit Flügeltüren Tiefe 43 cm	 L 77.5 cm				
Locker 3HE 4 Fächer mit Flügeltüren Tiefe 43 cm	 L 77.5 cm				
Traverse für Whiteboard oder Pindboard	 L 77.5 cm	 L 97.5 cm	 L 117.5 cm	 L 137.5 cm	
Whiteboard 2HE Höhe 76 cm	 B 80.0 cm		 B 120.0 cm	 B 140.0 cm	

Modell- und Massübersicht

	Breite 60	Breite 80	Breite 100	Breite 120	Breite 140
Whiteboard 3HE Höhe 114 cm		 B 80.0 cm		 B 120.0 cm	 B 140.0 cm
Pinboard 2HE Höhe 76 cm		 B 80.0 cm		 B 120.0 cm	
Pinboard 3HE Höhe 114 cm		 B 80.0 cm		 B 120.0 cm	
Einbautisch Sitzhöhe Länge 163 cm, Höhe 74.5 cm	 B 77.5 cm	 B 97.5 cm	 B 117.5 cm		
Einbautisch Stehhöhe Länge 163 cm, Höhe 112.5 cm	 B 77.5 cm	 B 97.5 cm	 B 117.5 cm		



Büro Schoch Werkhaus AG
Zürcherstrasse 21
8401 Winterthur
schoch.swiss
Tel: +41 52 320 20 60
Mail: welcom@schoch.swiss

